## (19) 日本国特許庁(JP)

## (12) 特許公報(B2)

(11) 特許番号

特許第5729851号

(P5729851)

(45)発行日 平成27年6月3日(2015.6.3)

(24) 登録日 平成27年4月17日 (2015.4.17)

| (51) Int.Cl. |       |           | FΙ   |       |   |
|--------------|-------|-----------|------|-------|---|
| HO1L         | 51/50 | (2006.01) | HO5B | 33/14 | В |
| C07F         | 15/00 | (2006.01) | CO7F | 15/00 | F |

請求項の数 2 (全 22 頁)

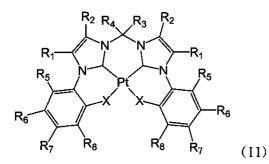
| (21) 出願番号     | 特願2014-513041 (P2014-513041)  | (73)特許権者 | 皆 511167870         |
|---------------|-------------------------------|----------|---------------------|
| (86) (22) 出願日 | 平成24年5月30日 (2012.5.30)        |          | バーシテック リミテッド        |
| (65) 公表番号     | 特表2014-523868 (P2014-523868A) |          | 中華人民共和国 香港、 100 サイバ |
| (43) 公表日      | 平成26年9月18日 (2014.9.18)        |          | ーポート ロード、 サイバーポート 4 |
| (86) 国際出願番号   | PCT/CN2012/076252             |          | 、ルーム 405エー          |
| (87) 国際公開番号   | W02012/163273                 | (74)代理人  | 110000383           |
| (87) 国際公開日    | 平成24年12月6日 (2012.12.6)        |          | 特許業務法人 エビス国際特許事務所   |
| 審査請求日         | 平成25年12月24日 (2013.12.24)      | (72)発明者  | シェ チミン              |
| (31) 優先権主張番号  | 61/491, 711                   |          | 中国、ホンコン、4 パーク ロード、ブ |
| (32) 優先日      | 平成23年5月31日 (2011.5.31)        |          | ロック A パークウェイ コート、5/ |
| (33) 優先権主張国   | 米国 (US)                       |          | F、フラット 5            |
|               |                               | (72)発明者  | リカイ                 |
|               |                               |          | 中国、ホンコン、デ ヴォー ロード ウ |
|               |                               |          | エスト 351番、コン チャン タワー |
|               |                               |          | 、ブロック 1、10/F、フラット A |
|               |                               |          | 最終頁に続く              |

(54) 【発明の名称】 有機発光ダイオード

(57)【特許請求の範囲】

【請求項1】

エレクトロルミネセンス層を含む有機発光ダイオード(OLED)であって、前記エレ クトロルミネセンス層は、<u>以下の構造を含む</u>四座ビス(N-ヘテロ環状カルベン)アルキ リデン基配位子白金(II)配位化合物を含む、有機発光ダイオード。 【化1】



10

R1 ~ R8 はそれぞれ水素、フルオロ、クロロ、ブロモ、ヨード、ヒドロキシル基、ア<br/>ルキル基、シクロアルキル基、アリール基、アシル基、アルコキシ基、アシロキシ基、ア<br/>シルアミノ基、アラルキル基、シアノ基、スチリル基、アミノカルボニル基、アリーロキ<br/>シカルボニル基、フェノキシカルボニル基またはアルコキシカルボニル基であり、<br/>R1 ~ R8 のうちの少なくとも1つは水素ではなく、

XはOである。

【請求項2】

前記四座ビス(N-ヘテロ環状カルベン)アルキリデン基配位子白金(II)配位化合 物は、希薄溶液において無構造の青色発光を有し、入<sub>max</sub>が470nmより低く、量子 収量 φ が 5 % より高い、請求項 1 に記載の有機発光ダイオード。

【発明の詳細な説明】

【技術分野】

[0001]

本発明は、有機発光ダイオードに関する。

【背景技術】

[0002]

Tang等(特許文献1)及びTang等(非特許文献1)によって第1有機発光ダイ オード(OLED)が開示されている。その後、OLED用の素子構造及び発光材料に対 して十分な研究が行われた。OLEDは、(1)極薄、(2)自己発光、(3)低駆動電 圧を高効率に使用し、(4)高コントラスト及び解像度を示す素子を可能にした。

[0003]

燐光材料は、発光材料を開発する上で主要な目標となっている。その理由は、このOL ED素子では、25%が一重項励起子、75%が三重項励起子として生じるからである。 一般的に、燐光材料によって製造された素子の効率は、蛍光材料によって製造された素子 より高い。白金配位化合物は、一種の発光材料であり、比較的高い発光量子効率及び良好 20 な熱安定性を実現できる。白金(11)配位化合物を使用することにより高性能のOLEDが 製造されている(Yan等,非特許文献2及びChe等,非特許文献2及び非特許文献3 )。

【先行技術文献】

【特許文献】 [0004]【特許文献1】米国特許第4356429号明細書 【特許文献2】米国特許第7026480号明細書 【特許文献3】米国特許第6653654号明細書 【特許文献4】米国特許第7361415号明細書 30 【特許文献5】米国特許第7691495号明細書 【特許文献6】米国特許出願公開第2007/0103060号明細書 【非特許文献】 [0005]【非特許文献1】応用物理速報.1987,51,12,913 【非特許文献2】応用物理速報. 2007, 91(6)063508 【非特許文献3】Chemistry-A European Journal. 201 0, 16(1), 233【非特許文献4】無機化学.2002,41,3055 【非特許文献5】応用化学.2010,49,10214 40 【非特許文献6】有機金属. 2011, 30(11), 2980 【発明の概要】 【発明が解決しようとする課題】 [0006]

青色発光燐光材料の製造が困難であることは、すでに証明済みであるが、白金(II)配位 化合物から高性能で寿命の長い青色発光OLEDsはまだ製造されていない。白金(II)配 位化合物の発光色を調整するには、配位子の共役長さが適切であることが重要なポイント である。2つの二座配位子を白金(II)中心に配位することによって、中性の青色発光白金 (II)配位化合物を調製し、それによって、第1青色発光白金(II)配位化合物が得られた。 (Brooks等,非特許文献4及びUnger等,非特許文献5)。しかし、これらの 10

配位化合物における二座配位子と白金(II)中心との間の結合力は、白金(II)に結合される 1つの四座配位子を含む配位化合物の結合力より弱い。これらの二一二座配位子白金(II) 配位化合物が形成された素子の寿命及び安定性は、四座白金(II)配位化合物の素子に劣る 。2つ以上のアリール基を有しかつ非共役ユニットによりカップリングされた配位子体系 では、極大発光波長を480nm未満にできない。(特許文献2及び特許文献3)。上記 三座または四座配位子からは、青色発光材料はまだ製造されていない。共役基を配位子の アリール基に結合させた四座青色発光白金(II)材料でも、極大発光波長が480nm未満 の配位化合物は得られなかった(特許文献4、特許文献5及び特許文献6)。

[0007]

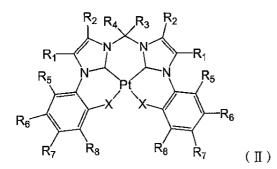
N-ヘテロ環状カルベン(NHC)は、強力なs-供与体であると同時に、弱い $\pi - \mathfrak{G}$  10 容体でもある。Meyer等(非特許文献6)は、シクロメタル化白金(II)配位化合物を 用いた短かい配位子 $\pi$ 共役を有する白金(II)配位化合物を開示しているが、その発光スペ クトルについては言及していない。

【課題を解決するための手段】

[0008]

本発明の実施例は、エレクトロルミネセンス層を含む有機発光ダイオード(OLED) であって、前記エレクトロルミネセンス層は、以下の構造を含む四座ビス(N-ヘテロ環 状カルベン)アルキリデン基配位子白金(II)配位化合物を含む。

【0009】 【化1】



[0010]

R<sub>1</sub>~R<sub>8</sub>はそれぞれ水素、フルオロ、クロロ、ブロモ、ヨード、ヒドロキシル基、ア ルキル基<u>、シ</u>クロアルキル基<u>、ア</u>リール基<u>、ア</u>シル基、アルコキシ基、アシロキシ基<u>、ア</u> シルアミノ基、アラルキル基、シアノ基<u>、ス</u>チリル基、アミノカルボニル基<u>、ア</u>リーロキ シカルボニル基、フェノキシカルボニル基またはアルコキシカルボニル基であり、<u>R<sub>1</sub></u>~ R<sub>8</sub>のうちの少なくとも1つは水素ではなく、Xは、それぞれ酸素である。

【図面の簡単な説明】

[0011]

【図1】本発明の一実施例に基づく、四座ビス(N-ヘテロ環状カルベン)配位子前駆体 を調製するための反応スキームを示す。

【図2】本発明の一実施例に基づく、3つの例示する四座ビス(N-ヘテロ環状カルベン 40) 配位子前駆体1~3の構造を示す。

【図3】本発明の一実施例に基づく、四座ビス(N-ヘテロ環状カルベン)配位子前駆体 を四座ビス(N-ヘテロ環状カルベン)配位子白金(II)配位化合物に変換するための反応 スキームを示す。

【図4】本発明の一実施例に基づく、3つの典型的な四座ビス(N-ヘテロ環状カルベン)配位子白金(II)配位化合物4~6の構造を示す。

【図5】本発明の一実施例に基づく配位化合物5のX線結晶体構造を示す。(a)は明確 化のため、50%確率の熱振動楕円体及び水素原子と溶剤化分子を省略した斜視図である。(b)はc軸に沿った梱包図堆積図である。

【図6】本発明の一実施例に基づく、配位化合物4のジクロロメタン-ジメチルホルムア 50

20

ミド溶液(19:1, v/v)、テトラヒドロフラン-ジメチルホルムアミド溶液(19: 1, v/v)(青方偏移発生)及び、4のポリメタクリル酸メチル(1wt%)における 薄膜(発光のみ、さらに青方偏移発生)に対する、吸収スペクトル及び発光スペクトルを 示し、吸収は382より低く、発光は382より高い。

【図7】本発明の一実施例に基づく、配位化合物5のジクロロメタン-ジメチルホルムア ミド溶液(19:1, v/v)、テトラヒドロフラン-ジメチルホルムアミド溶液(19: 1, v/v)(青方偏移発生)、及び、5のポリメタクリル酸メチル(1wt%)におけ る薄膜(発光のみ、さらに青方偏移発生)に対する、吸収スペクトル及び発光スペクトル を示し、吸収は382より低く、発光は382より高い。

【図8】本発明の一実施例に基づく、配位化合物6のジクロロメタン-ジメチルホルムア ミド溶液(19:1, v/v)(青方偏移発生)、及び、6のポリメタクリル酸メチル( 1wt%)における薄膜(発光のみ、青方偏移発生)に対する、吸収スペクトル及び発光 スペクトルを示し、吸収は382より低く、発射は382より高い。

【図9】本発明の一実施例に基づく、配位化合物4~7の熱重量図を示す。

【図10】本発明の一実施例に基づく、配位化合物5を含む、発光層を有する典型的なO LEDの構築に用いられるNPB、2-TNATA及びTPBiの化学構造を示す。

【図11】本発明の一実施例に基づく、配位化合物5を含む、発光層を有する典型的なO LEDのエレクトロルミネセンススペクトルを示す。

【図12】本発明の一実施例に基づく、配位化合物5を含む、発光層を有する典型的なO LEDの電流密度/電圧/明度(JVB)曲線を示す。

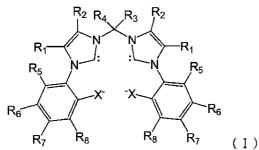
【発明を実施するための形態】

[0012]

本発明の実施例は、構造Iにおけるビス陰イオンビスカルベンの形状に示すようなビス (N-ヘテロ環状カルベン)アルキリデン基を含む四座配位子に関する。

[0013]





30

40

10

20

[0014]

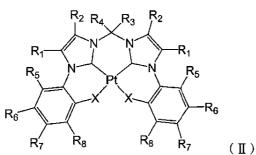
R<sub>1</sub> ~ R<sub>8</sub> は、それぞれ水素、フルオロ、クロロ、ブロモ、ヨード、ヒドロキシル基、 アルキル基、置換アルキル基、シクロアルキル基、置換シクロアルキル基、アリール基、 置換アリール基、アシル基、アルコキシ基、アシロキシ基、アミノ基、ニトロ基、アシル アミノ基、アラルキル基、シアノ基、カルボキシル基、チオ基、スチリル基、アミノカル ボニル基、カルバモイル基、アリーロキシカルボニル基、フェノキシカルボニル基または アルコキシカルボニル基であり、る。R<sub>1</sub> ~ R<sub>8</sub> のうちの少なくとも1つは水素ではなく 、Xは、それぞれO、NR<sub>9</sub>、S、PR<sub>9</sub> またはSeであり、R<sub>9</sub> は、Hまたはアルキル 基である。

[0015]

本発明の一実施例において、R<sub>6</sub>は水素ではなく、また、本発明の一実施例において、 R<sub>8</sub>は水素ではない。実施例は、ビス(N-ヘテロ環状カルベン)の配位子により調製され た安定青色発光白金(II)配位化合物に関し、四座配位子Iの電子供与体置換基Xは、以下 の構造IIを有する白金配位化合物の陰イオン内に位置する。

[0016]

【化3】



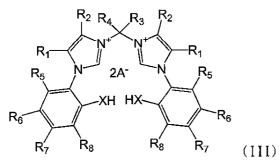
[0017]

R<sub>1</sub>~R<sub>8</sub>はそれぞれ水素、フルオロ、クロロ、ブロモ、ヨード、ヒドロキシル基、ア ルキル基、置換アルキル基、シクロアルキル基、置換シクロアルキル基、アリール基、置 換アリール基、アシル基、アルコキシ基、アシロキシ基、アミノ基、ニトロ基、アシルア ミノ基、アラルキル基、シアノ基、カルボキシル基、チオ基、スチリル基、アミノカルボ ニル基、カルバモイル基、アリーロキシカルボニル基、フェノキシカルボニル基またはア ルコキシカルボニル基であり、R<sub>1</sub>~R<sub>8</sub>のうちの少なくとも1つは水素ではなく、Xは それぞれO、NR<sub>9</sub>、S、PR<sub>9</sub>またはSeであり、R<sub>9</sub>は、Hまたはアルキル基である 。本発明の一実施例において、R<sub>6</sub>は水素ではなく、また、本発明の一実施例において、 R<sub>8</sub>は水素ではない。

[0018]

本発明の一実施例において、四座配位子前駆体は、プロトン化の形式である。 【0019】

【化4】



30

10

20

[0020]

R<sub>1</sub>~R<sub>8</sub> はそれぞれ水素、フルオロ、クロロ、ブロモ、ヨード、ヒドロキシル基、ア ルキル基、置換アルキル基、シクロアルキル基、置換シクロアルキル基、アリール基、置 換アリール基、アシル基、アルコキシ基、アシロキシ基、アミノ基、ニトロ基、アシルア ミノ基、アラルキル基、シアノ基、カルボキシル基、チオ基、スチリル基、アミノカルボ ニル基、カルバモイル基、アリーロキシカルボニル基、フェノキシカルボニル基またはア ルコキシカルボニル基であり、R<sub>1</sub>~R<sub>8</sub> のうちの少なくとも1つは水素ではなく、X それぞれO、NR<sub>9</sub>、S、PR<sub>9</sub> またはSeであり、R<sub>9</sub> は、Hまたはアルキル基である 。A<sup>-</sup> は、塩化物、臭化物、ヨウ化物、トシラート、ブロシラート、トリフラート、また は他の低求核性陰イオンである。本発明の一実施例において、R<sub>6</sub> は水素ではなく、また 、本発明の一実施例において、R<sub>8</sub> は水素ではない。

[0021]

四座配位子前駆体IIIは、図1に示される一連の反応によって調製されることができる。A-はBr-であり、X保護オルト位ハロゲン置換フェニル、チオール、セレノール、 アニリン、N-アルキルアニリン、フェニルホスフィンまたはP-アルキルフェニルホスフィンと、置換されないか、4サイト置換されるか、または4、5両サイトに置換されたイ ミダゾールとを反応させることによって合成が実現する。当業者には理解できるように、 このように生成されたN-アリール基置換のイミダゾールがジハロゲン化アルカンまたは

(5)

40

その機能的同等物に対して二置換を行うことにより、求核置換が実現する。保護された前 駆体において、XHのHは、水素に置き換えることができる保護基(例えばメチル基)と 置換される。この反応によってXに保護されるビス(N-ヘテロ環状カルベン)アルキリ デン基前駆体が得られ、保護をはずすことにより、ビス(N-ヘテロ環状カルベン)アル キリデン基配位子が四プロトン化形式の前駆体として得られる。図2は、本発明の一実施 例に基づく、四プロトン化ビス(N-ヘテロ環状カルベン)アルキリデン基配位子前駆体 を示す。

[0022]

図4は、本発明の一実施例に基づく、四座ビス(N-ヘテロ環状カルベン)配位子白金 (II)配位化合物を示す。本発明の一実施例において、四座ビス(N-ヘテロ環状カルベン )アルキリデン基配位子白金(II)配位化合物は電子振動構造の吸収バンドを示す。そのピ ーク最大値は約350 n m であり、モル消衰係数は約1<sup>1</sup>10<sup>4</sup> M<sup>-1</sup> c m<sup>-1</sup> である。 溶液中で無構造発光を呈し、そのl<sub>max</sub>は約460nmであり、量子収量fは5%を超え、 寿命tは1.5msより長い。本発明の一実施例において、ビス(N-ヘテロ環状カルベン ) 配位子白金(II)配位化合物は、希薄溶液において青色発光を有し、その1<sub>、ax</sub>は470n mより低く、量子収量fは5%より高い。このビス(N-ヘテロ環状カルベン)配位子白 金(II)配位化合物は、中性の平面正方形白金(II)配位化合物であり、剛性及び熱安定性を 有し、280℃以上の温度で熱分解が発生する。

[0023]

20 本発明の一実施例によれば、図3に示すように、四プロトン化ビス(N-ヘテロ環状カ ルベン)アルキリデン基配位子前駆体が1つの白金(II)塩と結合することにより、四座ビ ス(N-ヘテロ環状カルベン)アルキリデン基配位子白金(II)配位化合物が形成される。 該白金(II)塩は、溶剤化されたまたは溶剤化されていない白金塩化物またはその同等物で あってもよい。例えば、ジメチルスルホキシドによって溶剤化されたPtC1。またはP t(DMSO)<sub>2</sub>Cl<sub>2</sub>を使用してもよい。プロトン受容体(例えばアミン)が存在する溶 液中で錯化を行う。本発明の一実施例において、該プロトン受容体は第3級アミンであり 、例えばトリメチルアミン、トリメチルアミン、ピリジン、N, N, N, N-テトラメチルエ チレンジアミンまたは1,4-ジメチルピペラジンが例として挙げられるが、これらに限 定されない。

[0024]

本発明の一実施例によれば、四座ビス(N-ヘテロ環状カルベン)アルキリデン基配位 子白金(11)配位化合物を不活性ポリマーマトリックス(例えば、ポリメタクリル酸メチル (PMMA)が例として挙げられるが、これに限定されない)中で分散させて固定し、そ れによって、青色スペクトル領域にポリマーに対する配位化合物の重量比を1%またはそ れ以上とした発光効率の高い薄膜を形成する。室温下で積分球法によって測定を行った。 これらの薄膜の絶対発光量子収量は、約30%であった。溶液中のビス(N-ヘテロ環状 カルベン)アルキリデン基配位子白金(II)配位化合物に対して、薄膜の極大発光波長の青 方偏移は10nmにまで達し、ポリマー分散液において固溶体状態であることを示した。 国際照明委員会座標に示すように、薄膜の発光は、0.2より低いCIE<sub>x,v</sub>及び0. 3より低いCIE<sub>x+v</sub>のような色度を有する。例えば、図4に示すように、配位化合物 4のCIE<sub>x,v</sub>は、(0.15, 0.10)であり、理想的な濃青色だと認められるC IE<sub>x,v</sub> (0.14, 0.10)に近い。

[0025]

本願に係わるまたは引用するすべての特許及び開示内容は、それらが本明細書中で説明 される開示内容と一致する程度まで、すべて図面及びリストを含むその内容すべてが参照 として本明細書に組み込まれる。

[0026]

以下は、本発明の実施例である。本発明がこれらの実施例に制限されると理解されるべ きではない。特に説明しない限り、すべてのパーセンテージは重量によるものであり、す べての溶剤混合物の割合は、容量によるものである。

30

10

40

[0027]

[材料及び方法]

使用されたすべての原材料は市販されているものである。光物理測定に用いられた溶剤 は高速液体クロマトグラフィーグレードの溶剤である。北京の中国科学院化学研究所にて 元素分析を行った。Finnigan Mat 95質量分析スペクトル装置によって高 速原子衝突(FAB)質量分析スペクトルを得、<sup>1</sup>H(300MHzまたは400MHz) NMRスペクトルがBruker社のDPX300及びAvance400 FT-NM Rスペクトル装置によって記録され、UV-VisスペクトルがPerkin-Elme r 社のLambda 19UV/vis分光光度計によって記録され、Hamamatsu R928 PMT測定装置の有するSpex 1681 Flurolog-2 F111 型の分光光度計によって298Kの安定発光及びレーザスペクトル並びに石英基板におけ る光ルミネセンスを得た。特に説明しない限り、光物理測定に用いられたすべての溶液は 真空チューブにおいて少なくとも4回の冷凍-真空化-解凍循環によって脱泡された。Q uanta-Ray Q-switch DCR-3Nd: YAG $\mathcal{R}$  $\mathcal{N}$  $\mathcal{N}$ よって発光寿命を測定した。発光量子収量は  $[Ru(bpy)_3](PF_6)_2$ の脱泡アセト ニトリル溶液 (bpy = 2,2' -ジピリジル)を標準として (φr=0.062) 測定 され、等式 $\phi_s = \phi_r (B_r / B_s) (n_s / n_r)^2 (D_s / D_r)$ によって計算された。下つ きs及びrは、サンプル及び参照標準溶液をそれぞれ示し、nは溶剤の屈折率であり、Dは 累積強度であり、 φ は発光量子収量である。数量 B は等式 B = 1-10<sup>-A L</sup> によって算 出され、Aは励起波長処の吸光度であり、Lは光路長である。波長値(1nm)及びゅ( 10%)には誤差を見込む。

[0028]

文献(Lygo,《四面体通信》,1999,40,1389)のステップにしたがい、 $K_2$  CO<sub>3</sub>の存在下で、MeIとの反応によって、4-メチル-2-ブロモフェノール及び4-(ブチル)-2-ブロモフェノールから4-メチル-2-ブロモアニソール及び4-(ブチル)-2-ブロモアニソールを調製し得た。4-メチル-2-ブロモアニソール及び4-(ブチル)-2-ブロモアニソールを調製し得た。4-メチル-2-ブロモアニソールと184%<sup>1</sup>H-NMR (400 MHz, CDCl<sub>3</sub>)  $\delta$  (ppm) 7.36 (d, J=2.1 Hz, 1H), 7.05 (dd, J=8.3 Hz, 2.1 Hz, 1H), 6.79 (d, J=8.3 Hz, 1H), 3.86 (s, 3H), 2.28 (s, 3H) 4-(ブチル)-2-ブロモフェノール: <sup>1</sup>H-NMR (300 MHz, CDCl<sub>3</sub>)  $\delta$  (ppm) 7.54 (d, J=2.2 Hz, 1H), 7.27 (dd, J=8.6 Hz, 2.2 Hz, 1H), 6.83 (d, J=8.6 Hz, 1H), 3.87 (s, 3H), 1.28 (s, 9H)。

[0029]

2-(1H-イミダゾール-1-イル)アニソール:窒素ガスの雰囲気下で、イミダゾ ール(1.0g,15mmol)の脱泡ジメチルスルホキシド(20mL)溶液に2-ブ ロモアニソール(1.25mL,10mmol)、KOH(1.12g,20mmol) 及びCu<sub>2</sub>O(280mg,2mmol)を加えた。N<sub>2</sub>の雰囲気下で、得た混合物を1 40℃で24時間撹拌した。室温まで冷却した後、混合物を酢酸エステル(EA)(50 mL)に注入してろ過を行った。ろ液を水(50mL×3)で洗浄し、無水硫酸マグネシ ウムで乾燥した。回転蒸発した後、EA/MeOH(9/1, v/v)を溶出剤として、シ リカゲルカラムクロマトグラフィーによって原油を精製し、薄黄色液体(50%)を得た 。<sup>1</sup>H-NMR(400 MHz, CDCl<sub>3</sub>)  $\delta$ (ppm) 7.79 (s, 1H), 7.36 (t, J=7.8 Hz, 1H), 7.28 (d, J=7.8 Hz, 1H), 7.21 (s, 1H), 7.17 (s, 1H), 7.05 (m, 2H), 3.85 (s, 3H)。 【0030】

 $4 - 7\lambda \pi u - 2 - (1 H - 4 \le y' - \lambda - 1 - 4\lambda)$ アニソール:窒素ガスの雰囲気下で、イミダゾール(1.0g,15mmol)の脱泡ジメチルスルホキシド(20mL)溶液に4-7ルオロ-2-ブロモアニソール(1.25mL,10mmol)、KOH(1.12g,20mmol)及びCu<sub>2</sub>O(280mg,2mmol)を加えた。N<sub>2</sub>の雰囲気下で、得た混合物を140℃で24時間撹拌した。室温まで冷却した後、混合物を酢酸エステル(EA)(50mL)に注入してろ過を行った。ろ液を水(50mL×3)で洗浄し、無水硫酸マグネシウムで乾燥させた。回転蒸発した後、EA/MeOH(9/

(7)

30

10

v / v)を溶出剤として、シリカゲルカラムクロマトグラフィーによって原油を精製し、薄黄色液体(47%)を得た。<sup>1</sup>H-NMR(400 MHz, CDCl<sub>3</sub>)δ(ppm)7.82(s, 1H),7.21(m, 1H),7.17(m, 1H),7.07(m, 2H),7.00(m, 1H),3.84(s, 3H)。
 【0031】

(8)

 $4 - \varkappa + \mu - 2 - (1 H - 4 \equiv \varkappa \vee - \mu - 1 - 4\mu)$ アニソール:窒素ガスの雰囲気下 で、イミダゾール(1.0g,15mmol)の脱泡ジメチルスルホキシド(20mL) 溶液に4-メチル-2-ブロモアニソール(1.25mL,10mmol)、KOH(1 .12g,20mmol)及びCu<sub>2</sub>O(280mg,2mmol)を加えた。N<sub>2</sub>の雰 囲気下で、得た混合物を140℃で24時間撹拌した。室温まで冷却した後、混合物を酢 酸エステル(EA)(50mL)に注入してろ過を行った。ろ液を水(50mL×3)で 洗浄し、無水硫酸マグネシウムで乾燥させた。回転蒸発した後、EA/MeOH(9/1,  $\nu/\nu$ )を溶出剤として、シリカゲルカラムクロマトグラフィーによって原油を精製し、 薄黄色固体(57%)を得た。<sup>1</sup>H-NMR(300 MHz, CDCl<sub>3</sub>)  $\delta$ (ppm) 7.78 (s, 1H), 7.16 ( m, 3H), 7.09 (d, J=1.8 Hz, 1H), 6.94 (d, J=8.4 Hz, 1H), 3.81 (s, 3H), 2.33 (s, 3 H)。

[0032]

 $4 - \mathcal{I}\mathcal{F}\mathcal{V} - 2 - (1 \text{H} - \mathcal{I}\mathcal{I}\mathcal{S}\mathcal{I}\mathcal{I}\mathcal{I}\mathcal{V} - \mathcal{V} - 1 - \mathcal{I}\mathcal{V})$ アニソール:窒素ガスの雰囲気下 で、イミダゾール(1.0g,15mmol)の脱泡ジメチルスルホキシド(20mL) 溶液に 4 - メチル-2 - プロモアニソール(1.25mL,10mmol)、KOH(1 .12g,20mmol)及びCu<sub>2</sub>O(280mg,2mmol)を加えた。N<sub>2</sub>の雰 囲気下で、得た混合物を140℃で24時間撹拌した。室温まで冷却した後、混合物を酢 酸エステル(EA)(50mL)に注入してろ過を行った。ろ液を水(50mL×3)で 洗浄し、無水硫酸マグネシウムで乾燥させた。回転蒸発した後、EA/MeOH(9/1, v/v)を溶出剤として、シリカゲルカラムクロマトグラフィーによって原油を精製し、 薄黄色油体(47%)を得た。<sup>1</sup>H-NMR(400 MHz, CDCl<sub>3</sub>)  $\delta$ (ppm)7.77(s,1H),7.37( dd, J<sub>1</sub>=8.6 Hz, J<sub>2</sub>=2.4 Hz,1H),7.27(d, J=2.4 Hz,1H),7.21(1H),7.17(1H),6.

【0033】

1,1'-ビス [(2-メトキシフェニル) -1 H-イミダゾールオニウム] -3,3' -ジブロモメタンジイル: 2-(1 H-イミダゾール-1-イル) アニソール(0.82g ,4.7 mmol)及びジブロモメタン(1 mL,14 mmol)のテトラヒドロフラン (5 mL)における溶液を110℃で48時間還流し、室温まで冷却した後、得た白色沈 殿物を真空化ろ過によって収集し、テトラヒドロフランで洗浄して乾燥させた後、0.9 gの固体(73%)を得た。<sup>1</sup>H-NMR(400 MHz,DMSO-d<sub>6</sub>)  $\delta$ (ppm)10.01 (s, 2H), 8.30 (m, 2H), 8.22 (m, 2H), 7.64 (m, 4H), 7.41 (d, J=8.3 Hz, 2H), 7.22 (t, J=7.7 Hz, 2H), 6.90 (s, 2H), 3.90 (s, 6H)。

【0034】

1,1'-ビス [(4-フルオロ-2-メトキシフェニル)-1H-イミダゾールオニ ウム]-3,3'-ジブロモメタンジイル: 4-フルオロ-2-(1H-イミダゾール-1 -イル)アニソール(0.90g,4.7mmol)及びジブロモメタン(1mL,14 mmol)のテトラヒドロフラン(5mL)における溶液を110℃下で48h還流し、 室温まで冷却した後、得た白色沈殿物を真空化ろ過によって収集し、テトラヒドロフラン で洗浄して乾燥させた後、白色固体を得た。収率は70%であった。<sup>1</sup>H-NMR (400 MHz, M e0D)  $\delta$  (ppm) 8.33 (d, J=2.1 Hz, 2H), 8.11 (d, J=2.1 Hz, 2H), 7.66 (m, 2H), 7.40 (m,4H), 7.11 (s, 2H), 3.98 (s, 6H)。MEOD溶液にはイミダゾールNCHN信号が認められ なかった。

[0035]

1,1'-ビス [(4-メチル-2-メトキシフェニル)-1H-イミダゾールオニウム]-3,3'-ジブロモメタンジイル: 4-メチル-2-(1H-イミダゾール-1-イル)アニソール (0.88g,4.7mmol)及びジブロモメタン (1mL,14mm

10

30

20

40

10

20

30

o 1)のテトラヒドロフラン(5 m L)における溶液を1 1 0 ℃で4 8 時間還流し、室温 まで冷却した後、得た白色沈殿物を真空化ろ過によって収集し、テトラヒドロフランで洗 浄して乾燥させた後、白色固体を得た。収率は7 0 %であった。<sup>1</sup> H-NMR (300 MHz, DMSOd<sub>6</sub>)  $\delta$  (ppm) 9.93 (s, 2H), 8.26 (m, 2H), 8.20 (m, 2H), 7.47 (d, J=1.6 Hz, 2H), 7.4 4 (dd, J<sub>1</sub>=8.6 Hz, J<sub>2</sub>=1.6 Hz, 2H), 7.31 (d, J=8.6 Hz, 2H), 6.86 (s, 2H), 3.88 (s, 3H), 2.33 (s, 3H)。

【0036】

1,1'-ビス [(4-ブチル-2-メトキシフェニル)-1 H-イミダゾールオニウ ム]-3,3'-ジブロモメタンジイル: 4-ブチル-2-(1 H-イミダゾール-1-イ ル)アニソール(1.08g,4.7 mmol)及びジブロモメタン(1 mL,14 mm ol)のテトラヒドロフラン(5 mL)における溶液を110℃で48時間還流し、室温 まで冷却した後、得た白色沈殿物を真空化ろ過によって収集し、テトラヒドロフランで洗 浄して乾燥させた後、白色固体を得た。収率は74%であった。<sup>1</sup> H-NMR (400 MHz, DMS0d<sub>6</sub>)  $\delta$  (ppm) 10.00 (s, 2H), 8.31 (m, 2H), 8.24 (m, 2H), 7.64 (m, 4H), 7.33 (d, J= 8.8 Hz, 2H), 6.89 (s, 2H), 3.89 (s, 3H), 1.28 (s, 18H)。

【0037】

1,1'-ビス [(2-ヒドロキシフェニル) -1H-イミダゾールオニウム] -3,3 '-ジブロモメタンジイル:1,1'-ビス [(2-メトキシフェニル) -1H-イミダ ゾールオニウム] -3,3'-ジブロモメタンジイル (0.81g,1.55mmol) のHBr (48wt.% 水溶液.6.5mL)/HOAc (6.5mL)における溶液を1 20℃で48時間加熱還流し、反応後、混合物を回転蒸発させた。残留物にアセトンを加 え、茶褐色固体沈殿を生成させ、沈殿物をろ過収集して酢酸エステルで洗浄した。ジメチ ルホルムアミド/酢酸エステルで再び沈殿させた後、白色固体を得た (0.52g,68 %)。<sup>1</sup>H-NMR (400 MHz, DMSO-d<sub>6</sub>)  $\delta$  (ppm) 11.08 (br s, 2H), 9.99 (s, 2H), 8.29 (s, 2H), 8.22 (s, 2H), 7.57 (d, J=7.86 Hz, 2H), 7.44 (t, J=7.77 Hz, 2H), 7.19 (d, J = 8.13 Hz, 2H), 7.06 (t, J= 7.58 Hz, 2H), 6.90 (s, 2H)。 【0038】

1,1'-ビス [(4-フルオロ-2-ヒドロキシフェニル)-1 H-イミダゾールオ ニウム]-3,3'-ジブロモメタンジイル(1):1,1'-ビス [4-フルオロ-2-メトキシフェニル)-1 H-イミダゾールオニウム]-3,3'-ジブロモメタンジイル (0.87g,1.55mmol)のHBr(48wt.%水溶液.6.5mL)/HOA c(6.5mL)における溶液を120℃で48時間加熱還流し、反応した後、混合物を 回転蒸発させた。残留物にアセトンを加え、茶褐色固体沈殿を生成させ、沈殿物をろ過収 集して酢酸エステルで洗浄した。ジメチルホルムアミド/酢酸エステルで再び沈殿させた 後、白色固体を得た。収率は84%であった。<sup>1</sup> H-NMR(300 MHz, MeOD) $\delta$ (ppm)9.97(im NCHN, s, active), 8.23(d, J=2.0 Hz, 2H), 8.13(d, J=2.0 Hz, 2H), 7.52(dd, J<sub>1</sub>=8. 4 Hz, J<sub>2</sub>=3.0 Hz, 2H), 7.26(td, J<sub>1</sub>=9.0 Hz, J<sub>2</sub>=3.0 Hz, 2H), 7.14(dd, J<sub>1</sub>=9.0 Hz, J<sub>2</sub>=4.8 Hz, 2H), 7.00(s, 2H)。

[0039]

1,1'-ビス[(4-メチル-2-ヒドロキシフェニル)-1H-イミダゾールオニ 40
ウム]-3,3'-ジブロモメタンジイル(2):1,1'-ビス[4-メチル-2-メト
キシフェニル)-1H-イミダゾールオニウム]-3,3'-ジブロモメタンジイル(0
.85g,1.55mmol)のHBr(48wt.%水溶液.6.5mL)/HOAc(
6.5mL)における溶液を120℃で48時間加熱還流し、反応後、混合物を回転蒸発
させた。残留物にアセトンを加え、茶褐色固体沈殿を生成させ、沈殿物をろ過収集して酢
酸エステルで洗浄した。ジメチルカルビノール/酢酸エステルで再び沈殿させた後、白色
固体を得た。収率は65%であった。<sup>1</sup>H-NMR(300 MHz, DMS0-d<sub>6</sub>) δ(ppm) 10.82 (br s,
2H), 9.96 (s, 2H), 8.28 (m, 2H), 8.20 (m, 2H), 7.39 (d, J=1.6 Hz, 2H), 7.25 (dd
, J<sub>1</sub>=8.4 Hz, J<sub>2</sub>=1.6 Hz, 2H), 7.08 (d, J=8.4 Hz, 2H), 6.88 (s, 2H), 2.28 (s, 6H).
(300 MHz, MeOD) δ(ppm) 9.91 (im NCHN, s, 2H), 8.20 (m, 2H), 8.09 (m, 2H), 7.4

10

20

30

40

3 (d, J=1.6 Hz, 2H), 7.28 (dd, J<sub>1</sub>=8.4 Hz, J<sub>2</sub>=1.6 Hz, 2H), 7.03 (d, J=8.4 Hz, 2H), 6.98 (s, 2H), 2.35 (s, 6H) $_{\circ}$ 

【0040】

1,1'-ビス [(4-ブチル-2-ヒドロキシフェニル)-1 H-イミダゾールオニ ウム]-3,3'-ジブロモメタンジイル(3):1,1'-ビス [4-ブチル-2-メト キシフェニル)-1 H-イミダゾールオニウム]-3,3'-ジブロモメタンジイル(0 .98g,1.55mmol)のHBr(48wt.%水溶液.6.5mL)/HOAc( 6.5mL)における溶液を120℃で48時間加熱還流し、反応後、混合物を回転蒸発 させた。残留物にアセトンを加え、茶褐色固体沈殿を生成させ、沈殿物をろ過収集して且 つ酢酸エステルで洗浄した。ジメチルカルビノール/酢酸エステルで再び沈殿させた後、 白色固体を得た。収率は62%であった。<sup>1</sup>H-NMR(400 MHz, DMSO)  $\delta$  (ppm) 10.85 (s, 2 H), 9.91 (s, 2H), 8.24 (m, 4H), 7.48 (m, 4H), 7.11 (d, J=8.4 Hz), 6.84 (s, 2H), 1.29 (s, 18H)。

[0041]

ビス [3,3'-(2-フェノール塩) -1 H-イミダゾールオニウム-2,2' -ジイ リデン]-メタン-1,1'-ジイル-白金 (II) (7):1,1'-ビス [(2-ヒドロキ シフェニル) -1 H-イミダゾールオニウム] -3,3'-ジブロモメタンジイル (19 3 mg, 0.39 mmol)、Pt(DMSO)<sub>2</sub>Cl<sub>2</sub>(164 mg, 0.39 mmol) )及びEt<sub>3</sub>N(0.325 mL, 6当量)のEtOH(20 mL)において混合物を6 時間加熱して80℃にし、反応終了後、混合物を室温まで冷却した後、遠心して収集し、 エタノール、ジエチルエーテルで洗浄し、真空下で乾燥させ、薄黄色固体を得た(60%)。<sup>1</sup> H-NMR(400 MHz, DMSO-d<sub>6</sub>)  $\delta$ (ppm) 8.34 (d, J=2.3 Hz, 2H), 7.71 (d, J=2.3 Hz, 2H), 7.69 (d, J=8.35 Hz, 2H), 7.06 (t, J=7.65 Hz, 2H), 6.92 (d, J=8.27 Hz, 2H), 6.57 (t, J=7.57 Hz, 2H), 6.31 (s, 2H) FAB-MS: 526.0 [M+H]<sup>+</sup>. Anal. Calcd. For C<sub>1</sub>  $_{9}H_{14}N_{4}O_{2}Pt \times H_{2}O$ : C, 41.99; H, 2.97; N, 10.31. Found: C, 42.06; H, 2.88; N, 9.99

[0042]

ビス [3,3'-(4-フルオロ-2-フェノール塩) -1 H-イミダゾールオニウム -2,2'-ジイリデン] -メタン-1,1'-ジイル-白金 (II) (4):1 (207mg ,0.39mmol)、Pt(DMSO)<sub>2</sub>Cl<sub>2</sub>(164mg,0.39mmol)及び Et<sub>3</sub>N(0.325mL,6当量)のEtOH(20mL)における混合物を6時間加 熱して80℃にし、反応終了後、混合物を室温まで冷却した後、遠心して収集し、エタノ ール、ジエチルエーテルで洗浄し、真空下で乾燥を行って、白色固体を得た。収率は49 %であった。<sup>1</sup>H-NMR (400 MHz, DMSO-d<sub>6</sub>)  $\delta$  (ppm) 8.34 (d, J=1.8 Hz, 2H), 7.72 (d, J =1.8 Hz, 2H), 7.66 (d, J=10.5 Hz, 2H), 6.90 (m, 4H), 6.32 (s, 2H) FAB-MS: 561.0 [M+H]<sup>+</sup>. Anal. Calcd. For  $C_{19}H_{12}N_4O_2Pt \times H_2O$ : C, 39.38; H, 2.44; N, 9.67. Found: C , 38.77; H, 2.40; N, 9.35。

[0043]

ビス [3,3'-(4-メチル-2-フェノール塩) -1H-イミダゾールオニウム-2,2'-ジイリデン]-メタン-1,1'-ジイル-白金(II)(5):2(204mg, 0.39mmol)、Pt(DMSO)<sub>2</sub>Cl<sub>2</sub>(164mg,0.39mmol)及びE t<sub>3</sub>N(0.325mL,6当量)のEtOH(20mL)における混合物を6時間加熱 して80℃にし、反応終了後、混合物を室温まで冷却した後、遠心して収集し、エタノー ル、ジエチルエーテルで洗浄し、真空下で乾燥させ、白色固体を得た。収率は56%であ った。<sup>1</sup>H-NMR(300 MHz,DMSO-d<sub>6</sub>)  $\delta$ (ppm) 8.31 (d, J=2.1 Hz, 2H), 7.69 (d, J=2.1 H z, 2H), 7.51 (s, 2H), 6.87 (d, J=8.2 Hz, 2H), 6.80 (d, J=8.2 Hz, 2H), 6.29 (s, 2 H), 2.25 (s, 6H) FAB-MS: 553.0 [M+H]<sup>+</sup>. Anal. Calcd. For  $C_{21}H_{18}N_40_2Pt \times CH_2Cl_2$ : C, 41.39; H, 3.16; N, 8.78. Found: C, 41.38; H, 3.22; N, 8.82。

[0044]

空気の存在下で溶剤を徐々に蒸発させた後、ジクロロメタンの薄い溶液からX線回折分 50

10

析に適する単結晶の配位化合物5を得た。該配位化合物は、以下の表1に示すように、斜 方晶系の空間群に属する。図5aから分かるように、配位化合物5は、Pt1-C11軸 に沿ってC<sub>2</sub> – 対称性を有する。白金(II)の周囲の4つの結合角の範囲は90±2°で ある。これは平面正方形の配位形態であることを示し、白金(II)イオンを収容する四座 配位子にわずかな歪がみられた。1.93ÅのPt-C(N-ヘテロ環状カルベン)の距 離は、四座(N-ヘテロ環状カルベン)-白金(II)(2.03Å)及びビス(N-ヘテ ロ環状カルベン)-白金(II)アセチリド(1.98Å)配位化合物において発見された 距離より小さく、これは比較的強いPt-C(N-ヘテロ環状カルベン)結合相互作用を 示している。2.05ÅのPt-O(フェノール塩)の距離は、Salphen-Pt( II)(1.99Å)及び(N<sub>2</sub>O<sub>2</sub>)-Pt(II)(1.98Å)配位化合物において発 見された距離よりやや大きい。これはおそらく、N-ヘテロ環状カルベン部分の比較的強 いトランス位置効果によりもたらされた弱い Pt-O(フェノール塩)結合によるものだ ろう。2つのN-ヘテロ環状カルベン部分の間に非共役のC11メチレン連接基が存在す るため、配位化合物5の分子に使用されるのは湾曲型のフレームである。図5bに示すよ うに、これらの湾曲型分子は、頭尾共平面状に無限カラムに堆積されa軸に沿った分子間 の*π* – *π* 距離は、3.5 Å である。溶媒和水分子は、配位化合物分子の2つのフェノキシ 原子に水素結合される。堆積した配位化合物5分子により形成されたカラム間のチャネル には、無秩序に溶媒和しているジクロロメタン分子がみられた。

【0045】

【表1】

配位化合物3結晶体データ

|   | · ·                                   |
|---|---------------------------------------|
| 分子式                                       | $C_{22}H_{22}C1_2N_4O_3Pt$            |
| Fw  | 656.43                                |
| 色   | 無色                                    |
| 結晶体サイズ                                    | <b>0.</b> $1 \times 0.04 \times 0.02$ |
| 晶系  | 斜方晶系                                  |
| 空間群                                       | Pnma                                  |
| a, Å                                      | 6.7618(2)                             |
| b, Å                                      | 24. 1817 (7)                          |
| <i>c</i> , Å                              | 13. 4445 (4)                          |
| α, deg                                    | 90                                    |
| β, deg                                    | 90                                    |
| γ, deg                                    | 90                                    |
| V, Å <sup>3</sup>                         | 2198.33                               |
| Ζ   | 4                                     |
| <i>D<sub>c</sub></i> , g cm <sup>−3</sup> | 1.983                                 |
| $\mu$ , cm <sup>-1</sup>                  | 14.461                                |
| <i>F</i> (000)                            | 1272                                  |
| 2 <i>θ</i> <sub>max</sub> , 度             | 130.81                                |
| 番号 固有データ                                  | 1872                                  |
| 番号 観測データ                                  |                                       |
| GOF                                       | 1.191                                 |
| for $I > 2\sigma$ (I)                     |                                       |
| 番号 変数                                     | 155                                   |
| R <sup>a</sup>                            | 0.0517                                |
| Rw <sup>b</sup>                           | 0.0968                                |
| 残留ρ, eÅ <sup>-3</sup>                     | 1.364, -2.386                         |

## [0046]

ビス [3,3'-(4-ブチル-2-フェノール塩) -1H-イミダゾールオニウム-2,2'-ジイリデン]-メタン-1,1'-ジイル-白金(II)(6):3(237mg, 0.39mmo1)、Pt(DMSO)<sub>2</sub>Cl<sub>2</sub>(164mg, 0.39mmo1)及びE t<sub>3</sub>N(0.325mL, 6当量)のEtOH(20mL)における混合物を6時間加熱 して80℃にし、反応終了後、混合物を室温まで冷却した後、遠心して収集し、エタノー ル、ジエチルエーテルで洗浄し、真空下で乾燥させて白色固体を得た。収率は58%であ った。<sup>1</sup>H-NMR(400 MHz, DMSO-d<sub>6</sub>)  $\delta$ (ppm) 8.42(d, 2.3 Hz, 2H), 7.71(d, 2.3 Hz, 2 H), 7.52(d, J=2.3 Hz, 2H), 7.08(dd, J<sub>1</sub>= 8.6 Hz, J<sub>2</sub>=2.3 Hz, 2H), 6.83(d, J=8.6 Hz, 2H), 6.30(s, 2H), 1.29(s, 18H) FAB-MS: 638.2 [M+H]<sup>+</sup>. Anal. Calcd. For C<sub>27</sub> H<sub>30</sub>N<sub>4</sub>0<sub>2</sub>Pt×H<sub>2</sub>0: C, 49.46; H, 4.92; N, 8.55. Found: C, 49.36; H, 4.64; N, 8.46。 【0047】

配位化合物4-7の吸収及び発光スペクトルを取得た。下表2に示すように、テトラヒ ドロフラン-ジメチルホルムアミド(19:1, v/v)溶液を使用して溶液測定を行った 50

(12)

。すべての配位化合物は1条の電子振動式構造の吸収バンドを示し、そのピーク値は約3 50 n m であり、モル消衰係数は約1  $\cdot$  1 0  $^4$  M  $^{-1}$  c m  $^{-1}$  である。溶液において、配位 化合物5及び6は中心が約460 n m である無構造発光を表し、その量子収量は8%であ り、寿命は1.8 msである。これは配位化合物7 (未置換配位子の配位化合物)より顕著 に優れている。配位化合物4がフェノキシとパラ位である電子求引性フルオロ基を有し、 該配位化合物の溶液において、443 n m 青方偏移極大発光波長が観察された。これは1 8%の高量子収量及び3.5 msの長寿命を有する。溶剤をテトラヒドロフラン-ジメチル ホルムアミドからジクロロメタン-ジメチルホルムアミド (19:1, v/v)に変更す ると、配位化合物4-7の極大発光波長には、5 n m の赤方偏移が観察された。図6~図 8は、配位化合物4-6の典型的な吸収及び発光スペクトルをそれぞれ示す。 【0048】

不活性ポリマーマトリックス(実施例においてはポリメタクリル酸メチルである(PM MA))において、ポリマーに対する配位化合物の重量比が1%と低い配位化合物に対し て分散を行って調製された薄膜で測定される場合、配位化合物4-7は、青色スペクトル 領域において高い発光性を呈する。積分球法によって測定を行い、これらの固体薄膜の絶 対発光量子収量が室温下で約30%であることを観察した。これは実験誤差の範囲内であ り、配位化合物4-7の極大発光波長がテトラヒドロフランージメチルホルムアミド溶液 における配位化合物の記録から10nm青方偏移したことが発見された。これは薄膜内に おいて固溶体状態であることを示している。すべての薄膜は、0.2より小さいCIE<sub>x</sub>, y (CIE<sub>x</sub>, y = 国際照明委員会座標)及び0.3より小さいCIE<sub>x</sub>, のような 色度の発光を呈する。特に、配位化合物4の薄膜のCIE<sub>x</sub>, k (0.15, 0.10) であり、理想的な濃青色とされるCIE<sub>x</sub>, (0.14, 0.10)に近い。

20

10

【0049】 【表2】

配位化合物4-7の光物理データ

|   | 吸収 <sup>[a]</sup>                                       | 発光 <sup>[a]</sup>                       |                          |
|---|---|---|--------------------------|
|   | $\lambda_{max}$ in nm ( $\epsilon$ in $M^{-1}cm^{-1}$ ) | λ <sub>max</sub> (nm); τ (μs); φ<br>(%) | $\lambda_{max}/nm; \phi$ |
| 4 | 286 (8.5), 310 (9.7), 353 (10.4), 365 (10.              | 443, 459; 3.5; 18%                      | 434, 451; 2 30           |
| 4 | 5)  | 110, 100, 000, 100                      | 6%                       |
| 5 | 284 (10.0), 308 (9.4), 351 (9.7), 362 (9.7)             | 460; 1.8; 7%                            | 448; 24%                 |
| 6 | 282 (11.5), 308 (10.5), 352 (12.3), 363 (1              | 461; 1.8; 8%                            | 449; 26%                 |
|   | 2. 7)   |   |                          |
| 7 | 277 (8.4), 302 (7.3), 342 (7.1), 353 (7.1)              | 457; 0.5; 3%                            | 443; 29%                 |

[0050]

[a] 濃度~2<sup>10<sup>-5</sup></sup> Mの脱泡テトラヒドロフランージメチルホルムアミド(19:1, v/v) 溶液において記録を行い、約305 n m処における吸収が吸収ショルダーであり、発光の $l_{ex}$ が350 n mである。 [b] 1% P M M A 薄膜において記録を行う。発光の $l_{ex}$ は350 n m である。

[0051]

図9に示すように、熱重量分析によって配位化合物4-6窒素ガス雰囲気における熱分 解温度は、それぞれ410℃、390℃及び400℃である。配位化合物4-6は、配位 化合物のOLED製造における熱沈殿を行う前提条件を満たし、250℃から分解し始め る未置換配位化合物7の温度を超えた。

[0052]

配位化合物6は、青色OLEDにおいて燐光ドーパントとして用いられる。該素子構造は、ITO/2-TNANA(40nm)/NPB(20nm)/DP4-Pt3%(30nm)/50

(13)

TPBi(40nm)/LiF(0.5nm)/Al(100nm)である。2-TNANA、N PB及びTPBiは、正孔注入層(HIL)、正孔輸送層(HTL)及び電子輸送層(E TL)としてそれぞれ用いられる。ホストDP4は、北京阿格蕾雅科技発展有限公司から 入手した。特許面を考慮し、該本体の化学構造式は開示できない。すべての材料は、高真 空条件下において、真空を破壊せずに連続して熱蒸着された。全体の蒸着過程を完了した 後、素子は、ガラスキャップで封止され、環境条件下でテストされる。PR650スペク トロメータ及び電圧源としてのK2400によってエレクトロルミネセンスを記録した。 【0053】

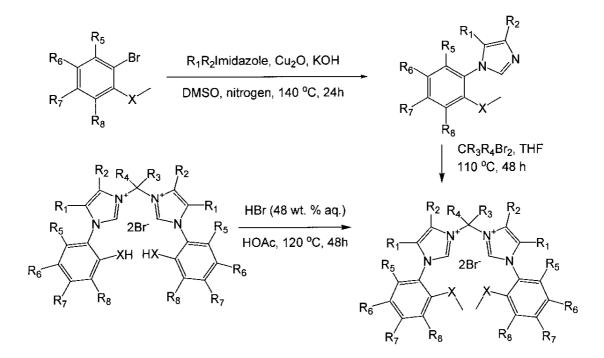
OLEDの発光層に真空蒸着された配位化合物6をドーパントとして用いてOLEDを 製造した。このOLEDの構成は、ITO/2-TNATA (40nm)/NPB (20 nm)/DP4-配位化合物102 (30nm)/TPBi (40ナノ)/LIF (0.5 nm)/A1 (100nm) である。2-TNATA、NPB及びTPBI (その構造式 を図10に示す)は、それぞれ正孔注入層、正孔輸送層及び電子輸送層として用いられる 。配位化合物6と、ワイドギャップホスト (DP4,北京阿格蕾雅科技発展有限公司によ り入手した)とは、3wt%のドーピングレベルで同時に蒸着された。図11及び図12 は、素子のエレクトロルミネセンススペクトル及びJVB曲線をそれぞれ示す。15Vの 駆動電圧において1200cd/m<sup>2</sup>の最大明度が記録された。11Vのときの素子の色 度はCIE<sub>x.y</sub> (0.16,0.16)であり、青色スペクトルエリア内になっている。 11Vにおいて0.5cd/Aのピーク発光効果が記録された。

[0054]

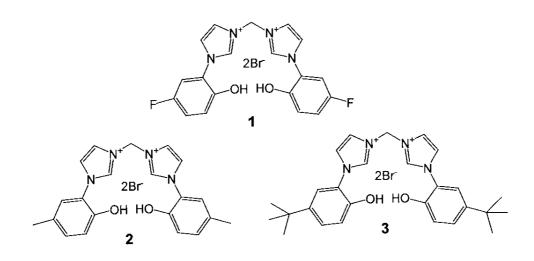
本明細書中に説明される実例及び実施例は、例示のために用いられるのみであり、当業 者はこれらの実例及び実施例に基づいて様々な修正または変更を行うことができ、それら の修正または変更は本出願の主旨及び範囲ならびに添付の請求項の範囲内に含まれること を理解されたい。また、本明細書中に開示されたいずれの発明または実施例のいずれの要 素または限定は、本文に開示されたいずれの発明または実施例のいずれ及び/またはすべ ての他の要素または限定(単独のまたは組合せ)と組み合わせることができ、これらすべ ての組み合わせは本発明を限定することなく保護範囲内に含まれる。

10

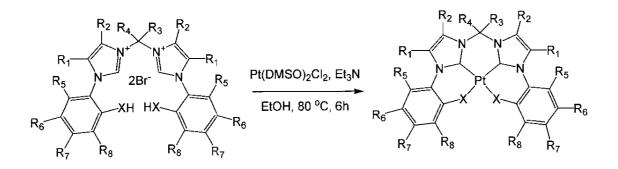
【図1】



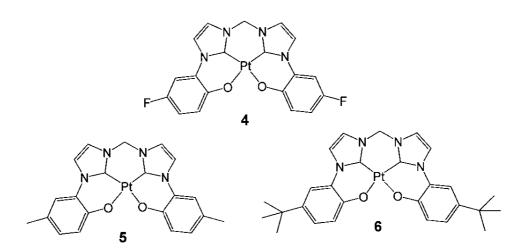
【図2】



【図3】



【図4】

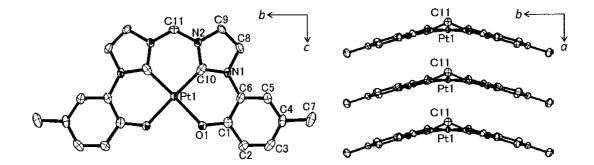


.

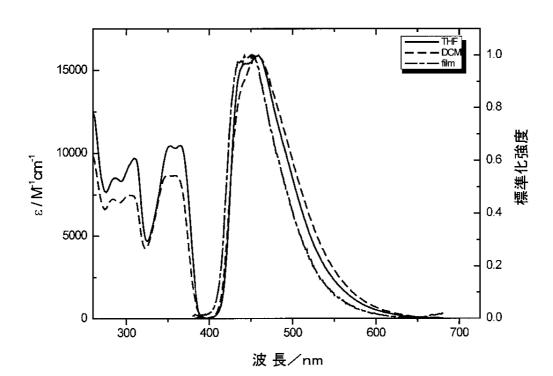
【図5】

(a)

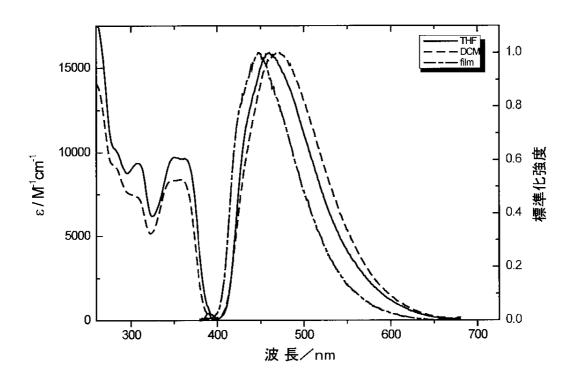
(b)



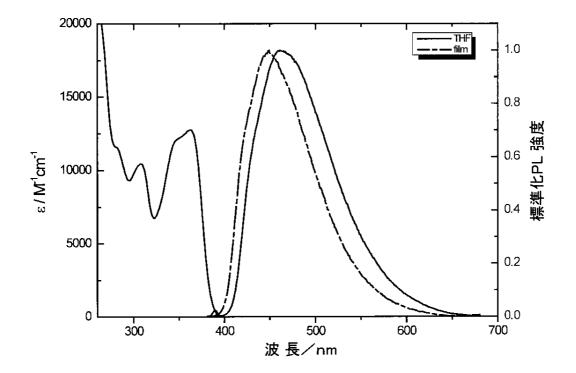
【図6】



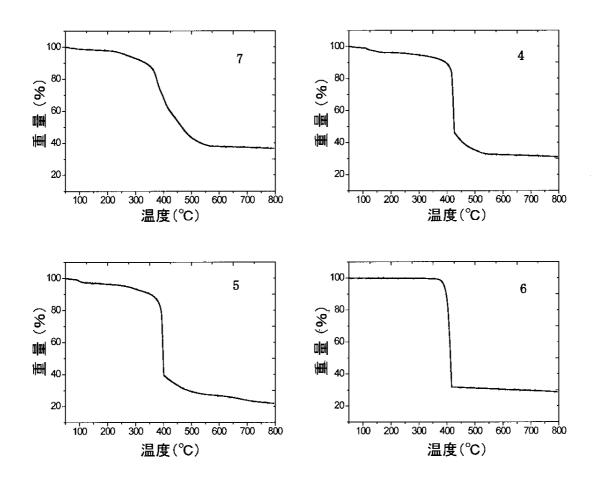
【図7】



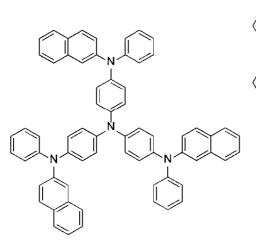
【図8】



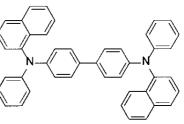
【図9】



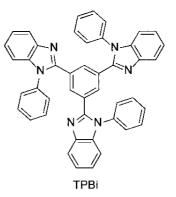
【図10】



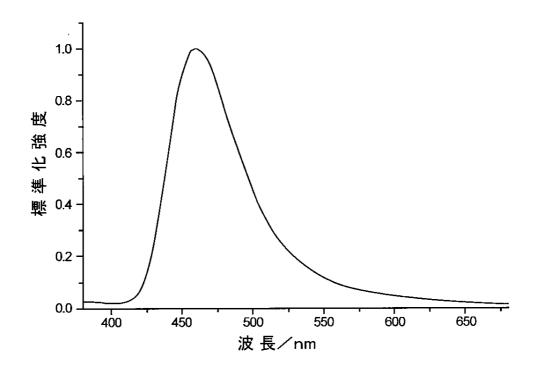
2-TNATA



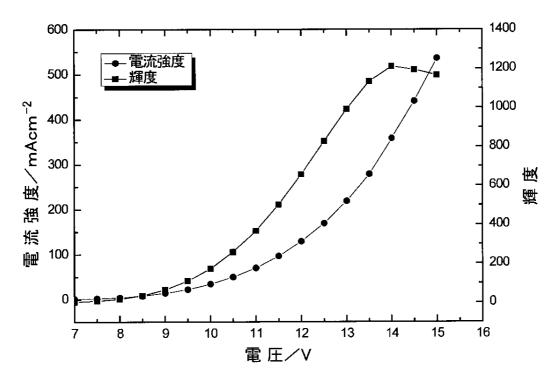
NPB



【図11】



【図12】



フロントページの続き

審査官 前田 憲彦

(56)参考文献 国際公開第2006/058535 (WO, A1)
特表2006-512460 (JP, A)
特開2005-008798 (JP, A)
Organometallics, 2011年 5月 9日, 30(11), p.2980-2985
Organometallics, 2009年, 28(7), p.2342-2344

(58)調査した分野(Int.Cl., DB名)
H01L 51/00
C07F 15/00
CAplus/REGISTRY(STN)